


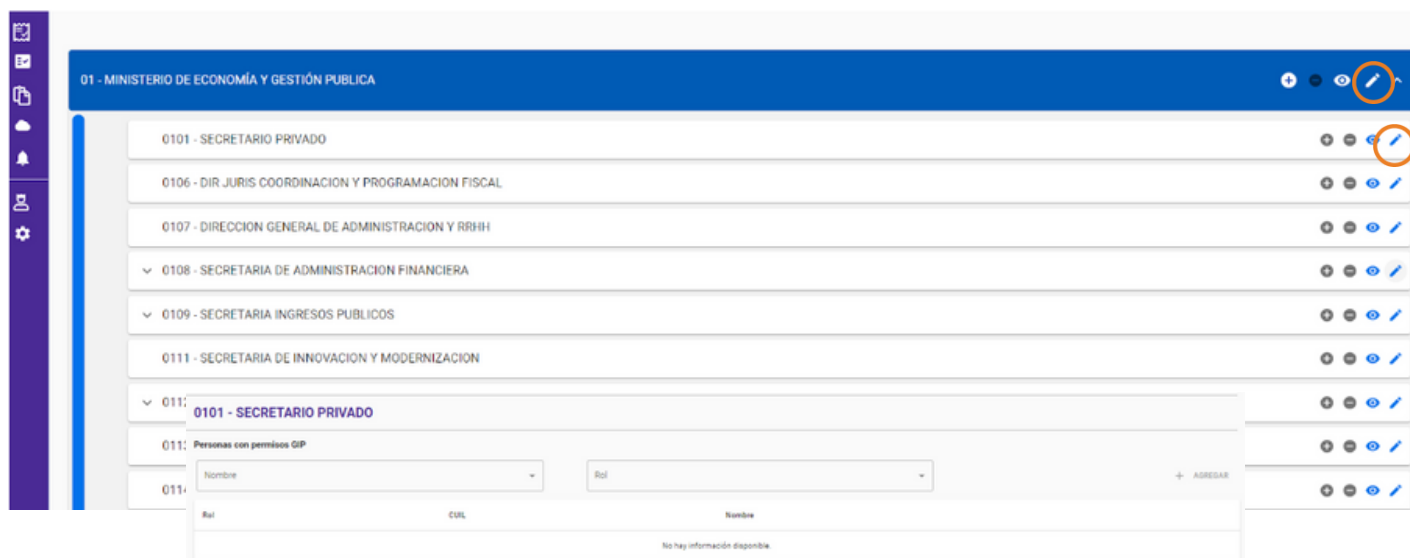






¿Cómo dar de alta un autorizante de gasto de una oficina en GIP?

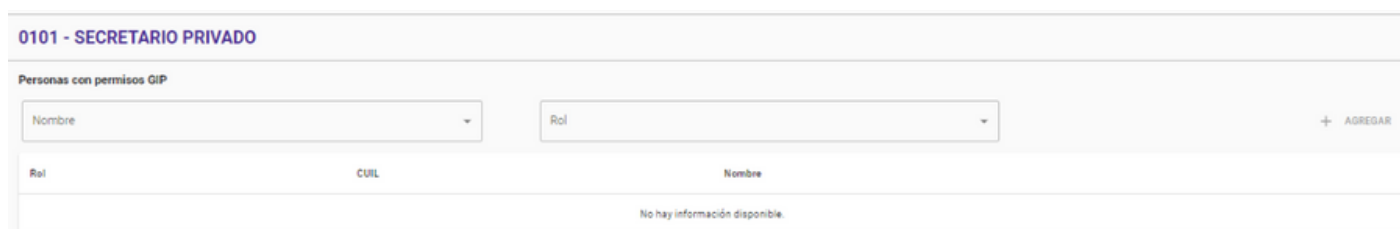
Si tenés rol para configurar oficinas, ingresá a la sección “**Configuración de Oficinas**” , donde vas a poder crear oficinas, asignarle programas, asignar los funcionarios que autorizan el gasto y agentes que pueden pedir a su nombre.

- 1 Ingresá a la sección “Configuración de Oficinas” y buscá la Oficina con la que vas a trabajar. Tené en cuenta el nivel donde necesitas agregar al autorizante. Si ese agente tiene que administrar a todas las oficinas, debés ingresar a  pero si solo debe manejar una/s oficina/s en particular debés ingresar a  :



- 2 Para asignar a un agente a una oficina particular, hacé clic en el botón Editar  y, en la sección “**Responsables / Solicitantes**” presioná Editar .

- 3 En la sección “**Personas con permisos GIP**”, escribí el nombre o el CUIL de la persona que querés habilitar en esta oficina para que figure como autorizante:





¿Cómo dar de alta un autorizante de gasto de una oficina en GIP?

4 Seleccioná al usuario, el rol “AUTORIZANTE DEL GASTO” y hacé clic en **+ AGREGAR** :

0101 - SECRETARIO PRIVADO

Personas con permisos GIP

Nombre 27309789925 - GIMENA DOMENELLA	Rol AUTORIZANTE DEL GASTO	+ AGREGAR
--	------------------------------	-----------

5 Verificá que haya quedado cargado correctamente el usuario autorizante en la oficina seleccionada.

Gestion de Responsables / Solicitantes

0101 - SECRETARIO PRIVADO

Personas con permisos GIP

Nombre	Rol	+ AGREGAR
AUTORIZANTE DEL GASTO	CUIL 27309789925	Nombre GIMENA DOMENELLA

Personas con permisos Bandeja de Compras y Contrataciones

Nombre	+ AGREGAR	
Rol	CUIL	Nombre
No hay información disponible.		

VOLVER

Se insertó correctamente.

SIAF CORDOBA

6 Si te equivocaste al relacionarlo o querés dar de baja a un autorizante de esa oficina, hacé clic en :

✓

¿Desea eliminar la siguiente persona: GIMENA DOMENELLA?

ACEPTAR CANCELAR



¿Cómo dar de alta un autorizante de gasto de una oficina en GIP?

7 Verificá que se haya eliminado correctamente.

0101 - SECRETARIO PRIVADO

Personas con permisos GIP

Nombre Rol

Rol	CUIL	Nombre
No hay información disponible.		

Personas con permisos Bandeja de Compras y Contrataciones

Nombre

Rol	CUIL	Nombre
No hay información disponible.		

Se eliminó correctamente. ✕