



Editar OCD



Esta acción podrás realizarla siempre que la OCD esté en estado **"GENERADA"**.

1

Hacé clic en el ícono **EDITAR**







Orden de Compra Directa

LA Losada Alicia OFICINA MINISTERIO DE FINANZAS

FILTRAR POR N° O. C. FECHA ESTADOS PROVEEDOR

EXPORTAR 0000-000209 LIMPIAR FILTROS

Orden de Compra	Fecha Inicio	Estado O.C.	Proveedor	Autorizante	Importe	
0000-000209	27/10/2023	GENERADA	PRUEBA - AAXOD	DOMENELLA, MARIA GIMENA	\$ 1,000	   

Filas por página: 25 1-1 de 1

2

Podés editar las tres (3) pestañas siguientes:

2.1 **"SOLICITANTE"**: Todos los campos son editables:

Formulario de Orden de Compra

SOLICITANTE ADJUNTOS DETALLES

Orden de compra: 0000-000205

Lugar de Entrega/Prestación


Responsable de Recepción



Editar OCD

2.2 “ADJUNTOS”: Podés eliminar archivos adjuntos incorporados a la OCD. También podés agregar nuevos archivos o incorporarlos de un GIP.

* Para añadir hacé clic en  [ADJUNTAR ARCHIVOS](#)

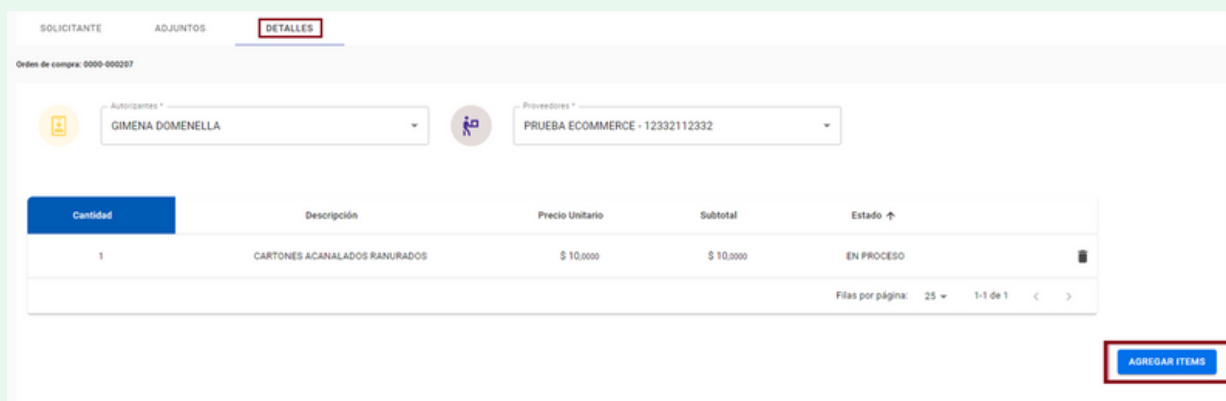
* Para eliminar hacé clic en 



2.3 “DETALLES”: Podés editar los campos “Autorizantes”, “Proveedores”, eliminar y/o incorporar ítems.



2.3.1 “DETALLES”, “AGREGAR ÍTEMS”: Podés agregar Ítems a la OCD.





Editar OCD

- Hacé clic en el botón "Agregar Ítems" y el sistema te direccionará al Carrito de Compras.
- Allí podés seleccionar uno o más ítems y agregarlos a la OCD haciendo clic en "Agregar".

<div>ENTREGAR AGREGAR RECHAZAR</div>								
	N° GIP	Cantidad	Descripción	Precio Unitario	Catálogo	Autorizante	Estado Item	Usuario Tomador
<input type="checkbox"/>	0009-001561	1	ADITIVOS PARA COMBUSTIBLES, LUBRICANTES Y MATERIALES ANTICORROSIVOS	\$0.0100		URIBURU, MARIA CONSTANZA	PENDIENTE	
<input type="checkbox"/>	0009-001617	1	epu	\$1.0100		PERALTA, MARIA LAURA	PENDIENTE	
<input type="checkbox"/>	0009-001549	1	TECLADOS	\$1.000.0000		DOMENELLA, MARIA GIMENA	PENDIENTE	
<input checked="" type="checkbox"/>	0009-001527	12	JUEGOS MESAS Y SILLAS PARA EXTERIOR	\$25.693.3160		DOMENELLA, MARIA GIMENA	PENDIENTE	
GUARDAR								

3 Editados los campos necesarios, hacé clic en **"GUARDAR"** y el sistema te informará del éxito de la acción.

